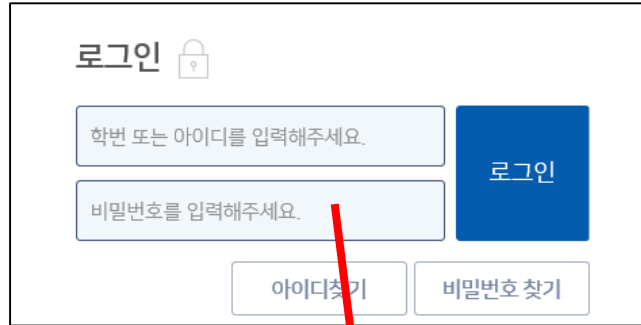


● OTP발급 (cons.ocu.ac.kr->로그인)

1. ID, 비밀번호 접속



로그인

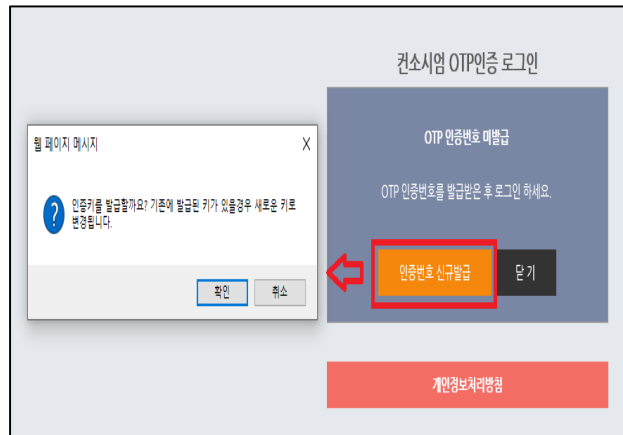
학번 또는 아이디를 입력해주세요.

비밀번호를 입력해주세요.

로그인

아이디찾기 비밀번호 찾기

2. OTP 인증번호 발급



권소시임 OTP인증 로그인

OTP 인증번호 매별급

OTP 인증번호를 발급받은 후 로그인 하세요.

인증번호 신규발급

확인 취소

개인정보처리방침



권소시임 OTP인증 로그인

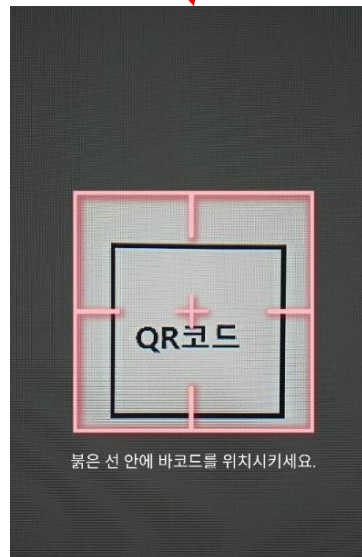
인증키 : YCXTEAAPL3KIBBMU

OTP인증앱에 발급된 키를 입력하거나 QR코드를 스캔하여 등록 후 로그인 하세요.

발급된 키는 관리자 승인 후 사용가능합니다.

닫기

개인정보처리방침



QR코드

붉은 선 안에 바코드를 위치시키세요.



오후 3:04 64%

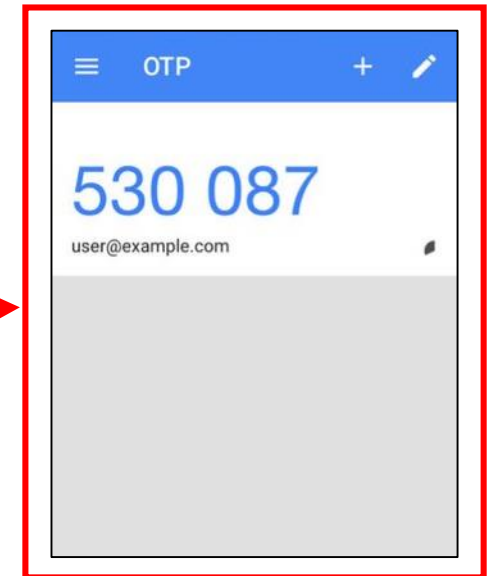
2단계 인증을 사용하면 Google 계정에 로그인할 때마다 비밀번호와 이 앱이 생성하는 코드를 입력해야 합니다.

바코드 스캔

직접 입력

3. 휴대폰에 설치한 구글 OTP 앱을 실행
- 바코드 스캔을 실행 후 QR코드를 스캔 하거나 직접입력을 실행 후 인증키를 등록

어플명
안드로이드 : Google OTP
ios : Google Authenticator



OTP

530 087

user@example.com

● 로그인

1. 관리자 ID, 비밀번호 접속

로그인

학번 또는 아이디를 입력해주세요.

비밀번호를 입력해주세요.

로그인

아이디찾기 비밀번호 찾기

승인

2. OTP 인증번호 입력

컨소시엄 OTP인증 로그인

OTP 인증번호

인증번호 입력 인증번호 신규발급

개인정보처리방침

인증번호 입력

OTP

530 087

user@example.com

인증번호 60초 마다 갱신

로그인 성공

컨소시엄 사이버보안센터

로그아웃 | 로그인버튼 | MyOCU | 공지사항 | 마이페이지 | 고객센터 | 학생지원서비스

자주찾는 메뉴

사이버강의실

사이버강의실 홈

OCU 공지사항

번호	제목	첨부	작성일	조회수
등록된 글이 없습니다.				

웹 페이지 메시지

⚠ 인증번호가 일치하지 않습니다.

확인

- 인증번호가 일치하지 않는 경우
설정> 시간 및 언어> 날짜 및 시간>
시계동기화> 지금동기화

- 계속 안되는 경우 신규발급 후 재시도